รายงานผลการวิเคราะห์ตามตัวชี้วัด 1.17
ร้อยละวัยทำงานอายุ 25-59 ปี มีพฤติกรรมที่พึงประสงค์
สำนักโภชนาการ รอบ 5 เดือนหลัง ปี 2565

1.2 ผลการวิเคราะห์ผู้รับบริการและผู้มีส่วนได้ส่วนเสียเพื่อขับเคลื่อนตัวชี้วัด

1.2.1 กลุ่มผู้รับบริการปัจจุบัน คือ ผู้รับผิดชอบงานโรงอาหารของกรมต่างๆ ในพื้นที่กระทรวงสาธารณสุข จำนวน 9 กรม 11 โรงอาหาร ผู้รับผิดชอบงานอาหารและโภชนาการระดับศูนย์อนามัยที่ 1 – 12 สำนักงานสาธารณสุขจังหวัด องค์กรปกครองส่วนท้องถิ่น ผู้ประกอบการร้านอาหารผู้ประกอบกิจการจำหน่ายอาหารในตลาด และโรงอาหารทั่วประเทศ **ซึ่งยังคงเป็นผู้รับบริการกลุ่มผู้รับบริการเดียวกับรอบ 5 เดือนแรก**

1.2.2 กลุ่มผู้รับบริการอนาคต คือ ประชาชนทั่วประเทศที่มาใช้บริการที่ร้านอาหาร โรงอาหาร และตลาด รวมทั้งผู้รับผิดชอบงานอาหารและโภชนาการในสำนักงานสาธารณสุขอำเภอ คณะกรรมการพัฒนาคุณภาพชีวิตระดับอำเภอ โรงพยาบาลส่งเสริมสุขภาพตำบล โรงพยาบาลศูนย์ โรงพยาบาลทั่วไป และโรงพยาบาลชุมชน ผู้รับผิดชอบงานอาหารและโภชนาการในสถานประกอบการภาครัฐและเอกชน

1.2.3 ความต้องการ

จากการประชุมติดตามการดำเนินงานผ่านการประชุมคลัสเตอร์ผ่านออนไลน์ ปีงบประมาณ 2565 เมื่อวันที่ 1 ตุลาคม 2564 กลุ่มผู้รับบริการปัจจุบันมีความต้องการ ให้สำนักโภชนาการดำเนินการ ดังนี้

1. ปรับปรุงโปรแกรมรับรองเมนูชูสุขภาพออนไลน์ให้ใช้งานสะดวกมากขึ้น
2. จัดทำโปรแกรมรับรอง Healthy Canteen ออนไลน์ ภายใต้ Food4Health
3. จัดทำคลิปสอนการใช้งาน Food4Health

สำนักโภชนาการได้ดำเนินการตามที่ผู้รับบริการต้องการแล้ว และนำคลิปวิดีโอเผยแพร่ผ่านทาง https://web.facebook.com/f4hNutritionapp เพื่อให้เข้าถึงผู้ใช้งานมากขึ้น

ในรอบ 5 เดือนแรก ปี 2565 ผู้ใช้บริการมีคำถาม ข้อสงสัยเกี่ยวกับการปรับสูตรเมนูให้ผ่านการรับรองเมนูชูสุขภาพ ดังนั้นในรอบ 5 เดือนหลัง สำนักโภชนาการจึงมีแผนจัดทำคู่มือการปรับสูตรเมนูให้ผ่านการรับรองเมนูชูสุขภาพ โดยมีเป้าหมายจัดทำคู่มือฯ สำหรับเมนู 4 ประเภท คือ อาหารมื้อหลัก ขนม เครื่องดื่ม และผลไม้ ครอบคลุมทุกประเภท เพื่อให้คำแนะนำวิธีการปรับสูตร และอำนวยความสะดวกสำหรับผู้ใช้งานที่ยังไม่มีประสบการณ์และความเชี่ยวชาญในการปรับสูตรเมนูอาหาร

1.2.4 ความคาดหวัง

กลุ่มผู้รับบริการมีความคาดหวังให้ส่วนกลางเป็นพี่เลี้ยงในการดำเนินงาน และให้คำปรึกษาเมื่อมีข้อขัดข้อง

1.2.5 ความผูกพัน

ปีงบประมาณ 2564 สำนักโภชนาการได้โอนเงินงบประมาณที่ใช้ในการดำเนินงานและกำหนดตัวชี้วัด เมนูชูสุขภาพ และ Healthy Canteen ให้ศูนย์อนามัย และสถาบันพัฒนาสุขภาวะเขตเมือง ดำเนินการ ได้รับความร่วมมือเป็นอย่างดี มีความพยายามพัฒนาเมนูชูสุขภาพ และ Healthy Canteen ตามเป้าหมายและรายงานตามเวลาที่กำหนด เขตเป็นผู้เก็บข้อมูลเมนูอาหารและวิเคราะห์ด้วยโปรแกรมคำนวณปริมาณสารอาหาร ส่งให้สำนักโภชนาการเป็นผู้ตรวจสอบ และทดลองใช้โปรแกรมรับรองเมนูชูสุขภาพออนไลน์ ภายใต้ Food4Health มีการออกใบรับรองผ่านการสแกนลายเซ็นผู้มีอำนาจลงนามในใบรับรองส่งทางไปรษณีย์ ให้ศูนย์เขต เพื่อส่งให้กับร้านอาหารอีกทอดหนึ่ง ซึ่งได้รับความร่วมมืออย่างดี มีการรายงานผลทางระบบรายงานออนไลน์ มีการสอบถามติดตามผลเป็นระยะ

แม้ว่าผลการดำเนินงานเป็นไปตามสถานการณ์การระบาดของ COVID-19 ที่ไม่สามารถลงพื้นที่ได้เต็มที่ จึงใช้วิธีการส่งข้อมูลรายงานผลให้กับสำนักโภชนาการตามระบบรายงานออนไลน์ตามที่สำนักโภชนาการกำหนด มาตั้งแต่ปีงบประมาณ 2564 ผลการดำเนินงานจึงยังไม่บรรลุเป้าหมาย ในปี 2565 สำนักโภชนาการได้ดำเนินการปรับปรุงระบบการรับรองเมนูชูสุขภาพออนไลน์ สามารถรับรองเมนูได้อัตโนมัติ และปักหมุดแนะนำเส้นทางไปยังร้านอาหาร ให้สามารถใช้งานสะดวกมากขึ้น ตามที่ผู้รับบริการต้องการ จะมีการอบรมการใช้งาน Food4Health เวอร์ชั่นปรับปรุง ในวันที่ 21 ธันวาคม 2564 ให้กับศูนย์อนามัย และผู้เกี่ยวข้องทั่วประเทศ เพื่อจะได้นำผลการทดลองใช้งานหลังปรับปรุง ที่จะส่งให้กับสำนักโภชนาการ ภายในวันที่ 10 กุมภาพันธ์ 2565 และนำไปปรับปรุงต่อไป

จากการจัดทำแบบฟอร์มรายงานผลการดำเนินงานเมนูชูสุขภาพ และ Healthy Canteen ผ่านออนไลน์ ทำให้ผู้รับผิดชอบงานรายงานได้สะดวก ข้อมูลมีการเก็บอย่างเป็นระบบ ค้นหาได้ทุกที่ทุกเวลา ทำให้ผู้ประเมินผลสามารถติดตามประเมินผลได้รวดเร็ว และกำหนดสิทธิ์ผู้ใช้งาน เพื่อความปลอดภัยของข้อมูล

ผลการดำเนินงานปีงบประมาณ 2564 ได้รับความร่วมมือในการรายงานผลการดำเนินงานเมนูชูสุขภาพ และ Healthy Canteen ผ่านระบบรายงานออนไลน์ทุกศูนย์อนามัย และ สสม. มีโรงอาหารที่เข้าร่วมโครงการ จำนวน 80 แห่ง และมีเมนูชูสุขภาพ 63 จังหวัด 786 ร้าน 1498 เมนู เป้าหมายกำหนด Healthy Canteen ไว้ จังหวัดละ 1 แห่ง กทม. 5 แห่ง และเมนูชูสุขภาพ 1,400 ร้าน ยังไม่ได้ตามเป้าหมายที่กำหนด แต่ยังได้รับความร่วมมือในการรายงานผลผ่านระบบรายงานออนไลน์ ดังภาพประกอบ

ตัวอย่างการรายงาน Healthy Canteen ที่ผ่านการรับรองจากศูนย์อนามัยที่ 1 เชียงใหม่

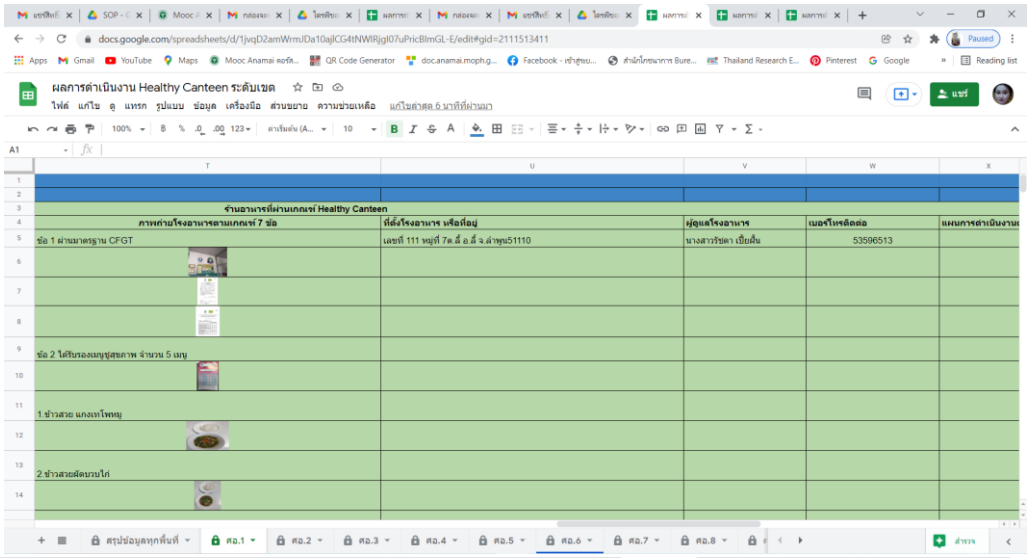
ผลการดำเนินงาน Healthy Canteen ระดับเขต
ไฟล์ แก้ไข ดู แทรก รูปแบบ ข้อมูล เครื่องมือ ส่วนขยาย ความช่วยเหลือ แก้ไขล่าสุด 6 นาทีที่ผ่านมา
ร้านอาหารที่ผ่านเกณฑ์ Healthy Canteen
ภาพถ่ายโรงอาหารตามเกณฑ์ 7 ข้อ
ที่ตั้งโรงอาหาร หรือที่อยู่
ผู้ดูแลโรงอาหาร
เบอร์โทรติดต่อ
ข้อ 1 ผ่านมาตรฐาน CFGT
เลขที่ 111 หมู่ที่ 7ต.ลี้ อ.ลี้ จ.ลำพูน51110
นางสาวรัชดา เปี้ยผื้น
53596513
ข้อ 2 ได้รับรองเมนูชุ่สุขภาพ จำนวน 5 เมนู
1.ข้าวสวย แกงเทโพหมู
2.ข้าวสวยผัดบวบไก่

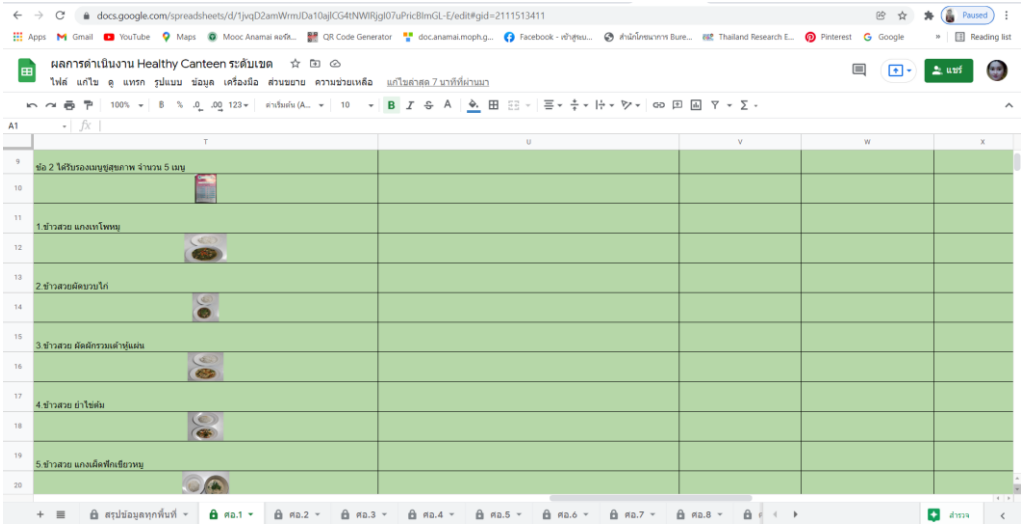
ผลการดำเนินงาน Healthy Canteen ระดับเขต
ไฟล์ แก้ไข ดู แทรก รูปแบบ ข้อมูล เครื่องมือ ส่วนขยาย ความช่วยเหลือ แก้ไขล่าสุด 7 นาทีที่ผ่านมา
ข้อ 2 ได้รับรองเมนูชุ่สุขภาพ จำนวน 5 เมนู
1.ข้าวสวย แกงเทโพหมู
2.ข้าวสวยผัดบวบไก่
3.ข้าวสวย ผัดผักรวมเต้าหู้แผ่น
4.ข้าวสวย ย่าไข่ต้ม
5.ข้าวสวย แกงเผ็ดฟักเขียวหมู

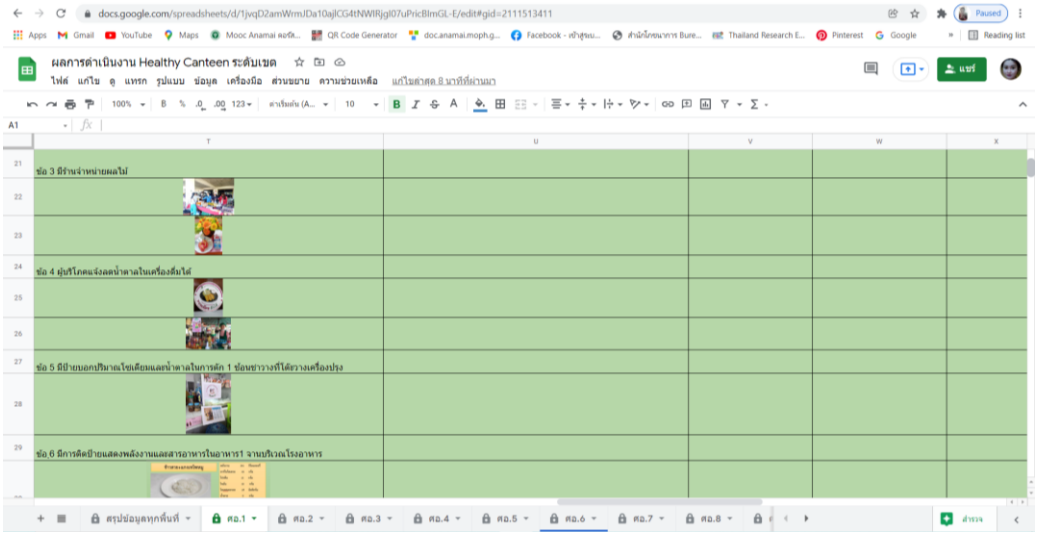
ผลการดำเนินงาน Healthy Canteen ระดับเขต
ไฟล์ แก้ไข ดู แทรก รูปแบบ ข้อมูล เครื่องมือ ส่วนขยาย ความช่วยเหลือ แก้ไขล่าสุด 8 นาทีที่ผ่านมา
ข้อ 3 มีร้านจำหน่ายผลไม้
ข้อ 4 ผู้บริโภคแจ้งลดน้ำตาลในเครื่องดื่มได้
ข้อ 5 มีป้ายบอกปริมาณโซเดียมและน้ำตาลในการตัก 1 ช้อนชาวางที่โต๊ะวางเครื่องปรุง
ข้อ 6 มีการติดป้ายแสดงพลังงานและสารอาหารในอาหาร1 จานบริเวณโรงอาหาร

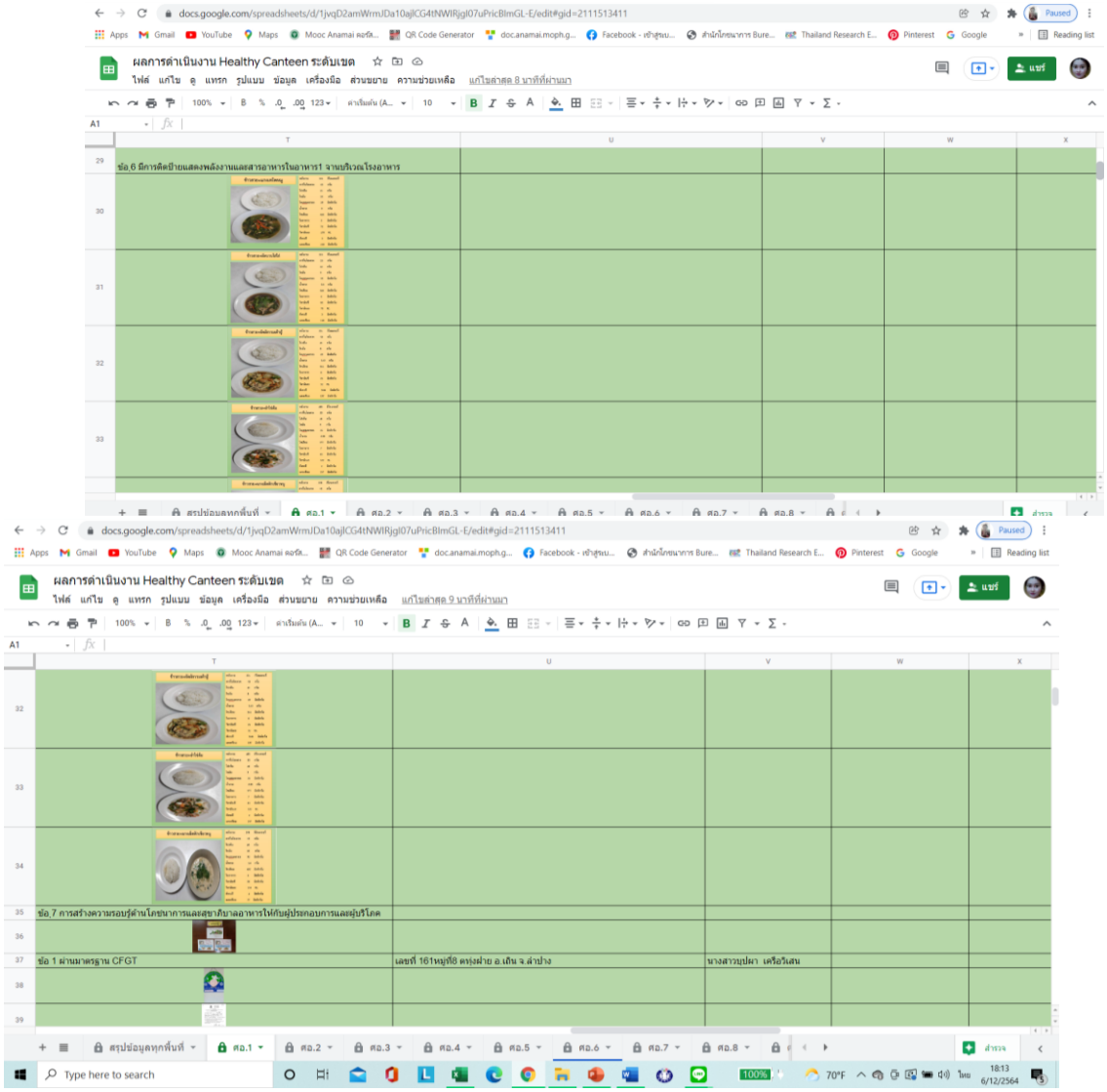

ตัวอย่างหน้าสรุปผลการรายงาน ผลการดำเนินงานโรงอาหารปลอดภัยใส่ใจสุขภาพ (Healthy Canteen) ในภาพรวมระดับประเทศ และแยกรายเขต ผ่านระบบรายงานออนไลน์ สามารถนำผลจากหน้าระบบรายงานฯ ไปรายงานผู้บริหาร หรือวางแผนการดำเนินงานได้ทันที

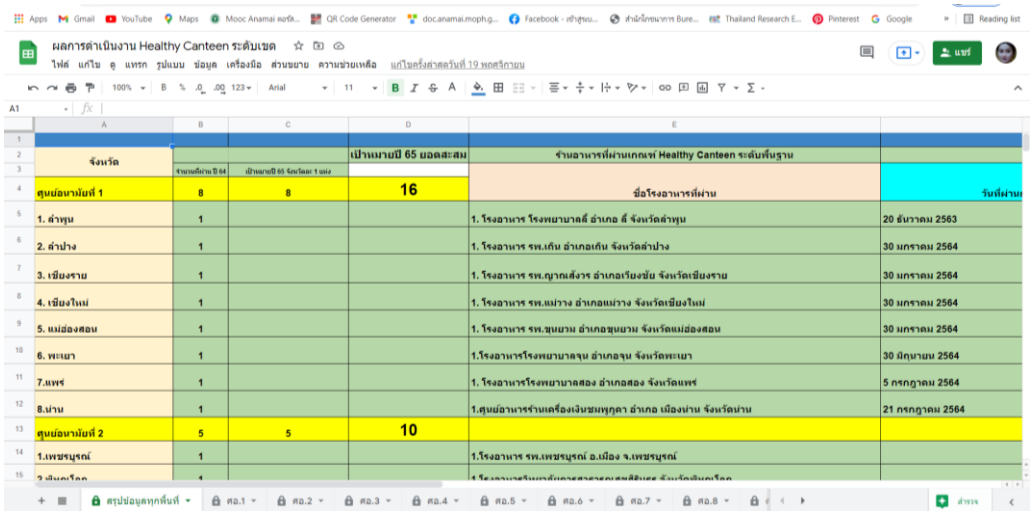

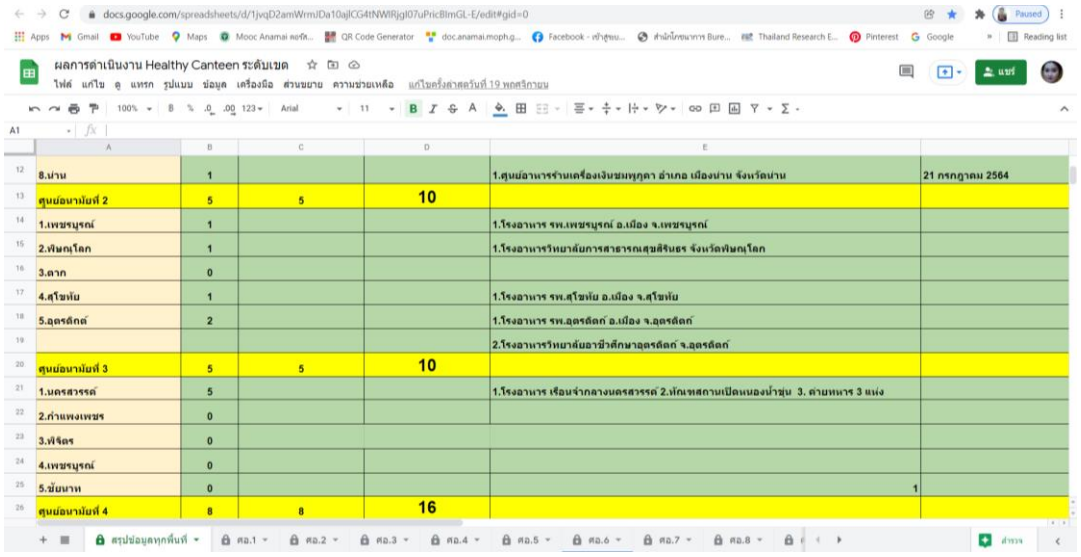

ผลการดำเนินงาน Healthy Canteen ระดับเขต

8.น่าน	1			1.ศูนย์อาหารจำนเครื่องเงินชมพูกุดา อำเภอ เมืองน่าน จังหวัดน่าน	21 กรกฎาคม 2564
ศูนย์อนามัยที่ 2	5	5	10		
1.เพชรบูรณ์	1			1.โรงอาหาร รพ.เพชรบูรณ์ อ.เมือง จ.เพชรบูรณ์	
2.พิษณุโลก	1			1.โรงอาหารวิทยาลัยการสาธารณสุขสิรินธร จังหวัดพิษณุโลก	
3.ตาก	0				
4.สุโขทัย	1			1.โรงอาหาร รพ.สุโขทัย อ.เมือง จ.สุโขทัย	
5.อุตรดิตถ์	2			1.โรงอาหาร รพ.อุตรดิตถ์ อ.เมือง จ.อุตรดิตถ์	
				2.โรงอาหารวิทยาลัยอาชีวศึกษาอุตรดิตถ์ จ.อุตรดิตถ์	
ศูนย์อนามัยที่ 3	5	5	10		
1.นครสวรรค์	5			1.โรงอาหาร เรือนจำกลางนครสวรรค์ 2.หัถเทสถานเปิดเหนองน้ำชุน 3. ค่ายทหาร 3 แห่ง	
2.กำแพงเพชร	0				
3.พิจิตร	0				
4.เพชรบูรณ์	0				
5.ชัยนาท	0			1	
ศูนย์อนามัยที่ 4	8	8	16		

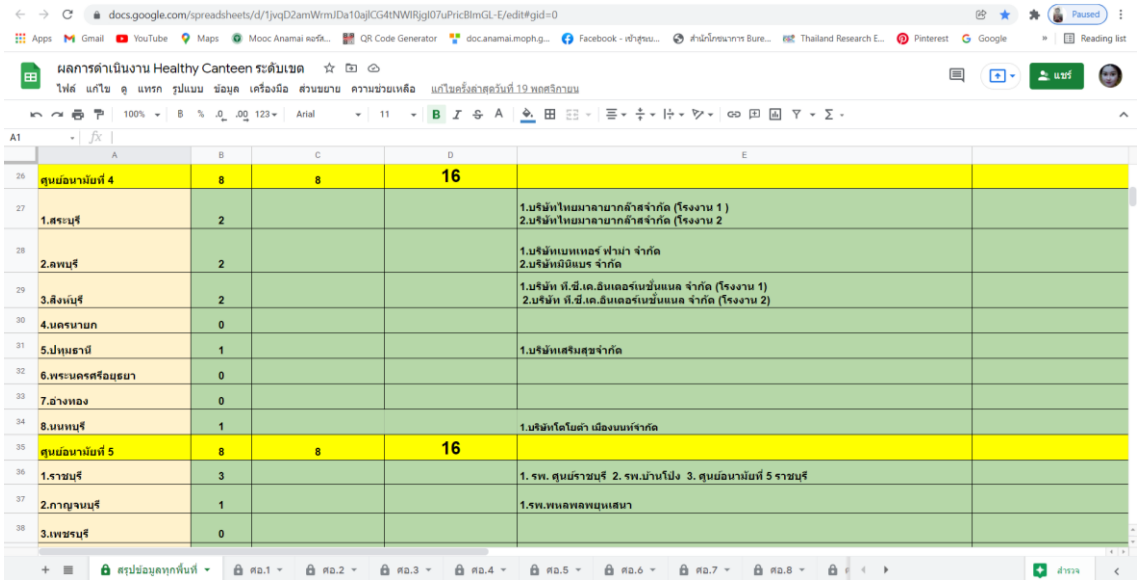

ผลการดำเนินงาน Healthy Canteen ระดับเขต

ศูนย์อนามัยที่ 4	8	8	16		
1.สระบุรี	2			1.บริษัทไทยมาลายากล้าสจำกัด (โรงงาน 1) 2.บริษัทไทยมาลายากล้าสจำกัด (โรงงาน 2	
2.ลพบุรี	2			1.บริษัทเบทเทอร์ ฟามา จำกัด 2.บริษัทมินิแบร จำกัด	
3.สิงห์บุรี	2			1.บริษัท ที.ซี.เค.อินเตอร์เนชั่นแนล จำกัด (โรงงาน 1) 2.บริษัท ที.ซี.เค.อินเตอร์เนชั่นแนล จำกัด (โรงงาน 2)	
4.นครนายก	0				
5.ปทุมธานี	1			1.บริษัทเสริมสุขจำกัด	
6.พระนครศรีอยุธยา	0				
7.อ่างทอง	0				
8.นนทบุรี	1			1.บริษัทโตโยต้า เมืองนนท์จำกัด	
ศูนย์อนามัยที่ 5	8	8	16		
1.ราชบุรี	3			1. รพ. ศูนย์ราชบุรี 2. รพ.บ้านโป่ง 3. ศูนย์อนามัยที่ 5 ราชบุรี	
2.กาญจนบุรี	1			1.รพ.พหลพลพยุหเสนา	
3.เพชรบุรี	0				

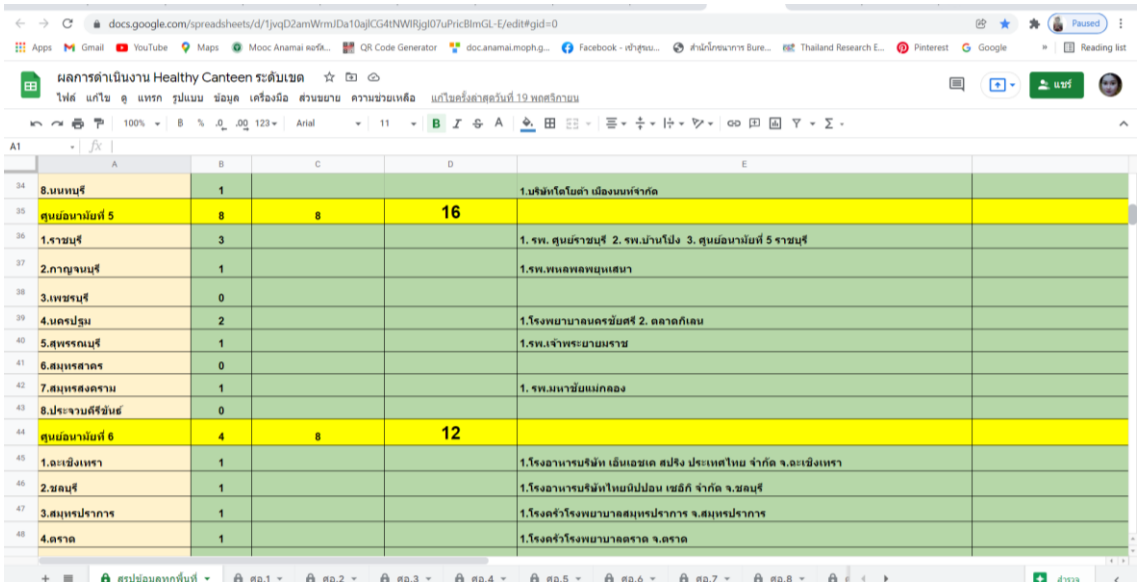

ผลการดำเนินงาน Healthy Canteen ระดับเขต

8.นนทบุรี	1			1.บริษัทไดโยดำ เมืองนนท์จำกัด	
ศูนย์อนามัยที่ 5	8	8	16		
1.ราชบุรี	3			1. รพ. ศูนย์ราชบุรี 2. รพ.บ้านโป่ง 3. ศูนย์อนามัยที่ 5 ราชบุรี	
2.กาญจนบุรี	1			1.รพ.พหลพลพยุหเสนา	
3.เพชรบุรี	0				
4.นครปฐม	2			1.โรงพยาบาลนครชัยศรี 2. ตลาดกิเลน	
5.สุพรรณบุรี	1			1.รพ.เจ้าพระยายมราช	
6.สมุทรสาคร	0				
7.สมุทรสงคราม	1			1. รพ.มหาชัยแม่กลอง	
8.ประจวบคีรีขันธ์	0				
ศูนย์อนามัยที่ 6	4	8	12		
1.ฉะเชิงเทรา	1			1.โรงอาหารบริษัท เอ็นเอชเค สปริง ประเทศไทย จำกัด จ.ฉะเชิงเทรา	
2.ชลบุรี	1			1.โรงอาหารบริษัทไทยบิปป้อน เซอิกิ จำกัด จ.ชลบุรี	
3.สมุทรปราการ	1			1.โรงครัวโรงพยาบาลสมุทรปราการ จ.สมุทรปราการ	
4.ตราด	1			1.โรงครัวโรงพยาบาลตราด จ.ตราด	

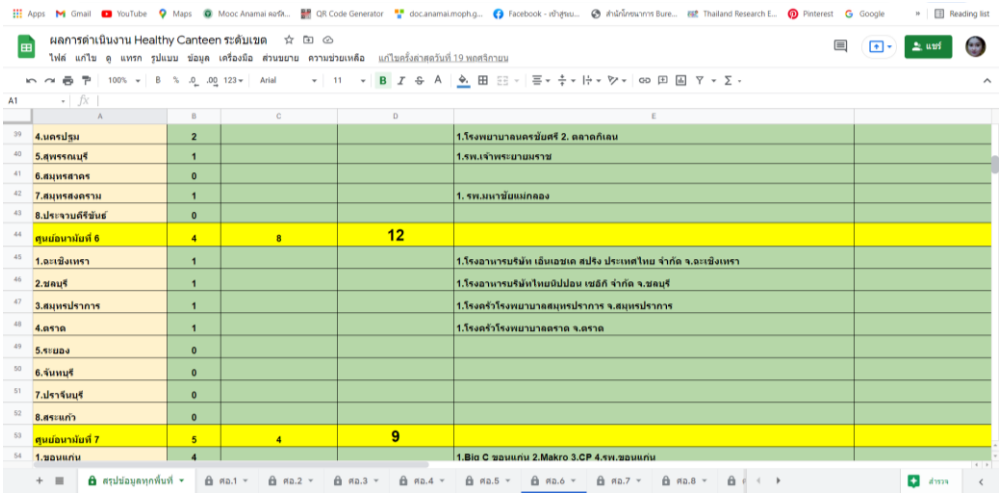

ผลการดำเนินงาน Healthy Canteen ระดับเขต

4.นครปฐม	2			1.โรงพยาบาลนครชัยศรี 2. ตลาดกิเลน	
5.สุพรรณบุรี	1			1.รพ.เจ้าพระยายมราช	
6.สมุทรสาคร	0				
7.สมุทรสงคราม	1			1. รพ.มหาชัยแม่กลอง	
8.ประจวบคีรีขันธ์	0				
ศูนย์อนามัยที่ 6	4	8	12		
1.ฉะเชิงเทรา	1			1.โรงอาหารบริษัท เอ็นเอชเค สปริง ประเทศไทย จำกัด จ.ฉะเชิงเทรา	
2.ชลบุรี	1			1.โรงอาหารบริษัทไทยบิปป้อน เซอิกิ จำกัด จ.ชลบุรี	
3.สมุทรปราการ	1			1.โรงครัวโรงพยาบาลสมุทรปราการ จ.สมุทรปราการ	
4.ตราด	1			1.โรงครัวโรงพยาบาลตราด จ.ตราด	
5.ระยอง	0				
6.จันทบุรี	0				
7.ปราจีนบุรี	0				
8.สระแก้ว	0				
ศูนย์อนามัยที่ 7	5	4	9		
1.ขอนแก่น	4			1.Big C ขอนแก่น 2.Makro 3.CP 4.รพ.ขอนแก่น	

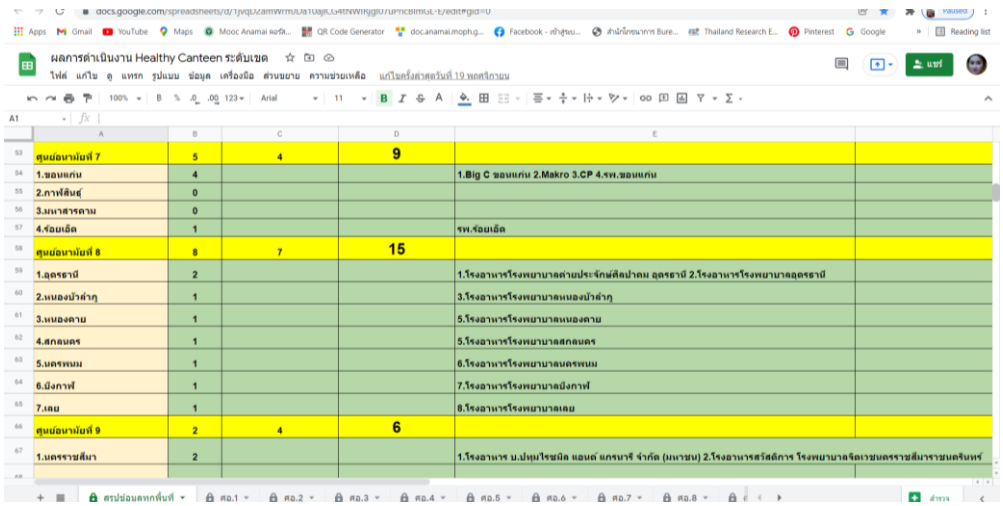

ผลการดำเนินงาน Healthy Canteen ระดับเขต

ศูนย์อนามัยที่ 7	5	4	9		
1.ขอนแก่น	4			1.Big C ขอนแก่น 2.Makro 3.CP 4.รพ.ขอนแก่น	
2.กาฬสินธุ์	0				
3.มหาสารคาม	0				
4.ร้อยเอ็ด	1			รพ.ร้อยเอ็ด	
ศูนย์อนามัยที่ 8	8	7	15		
1.อุดรธานี	2			1.โรงอาหารโรงพยาบาลค่ายประจักษ์ศิลปาคม อุดรธานี 2.โรงอาหารโรงพยาบาลอุดรธานี	
2.หนองบัวลำภู	1			3.โรงอาหารโรงพยาบาลหนองบัวลำภู	
3.หนองคาย	1			5.โรงอาหารโรงพยาบาลหนองคาย	
4.สกลนคร	1			5.โรงอาหารโรงพยาบาลสกลนคร	
5.นครพนม	1			6.โรงอาหารโรงพยาบาลนครพนม	
6.บึงกาฬ	1			7.โรงอาหารโรงพยาบาลบึงกาฬ	
7.เลย	1			8.โรงอาหารโรงพยาบาลเลย	
ศูนย์อนามัยที่ 9	2	4	6		
1.นครราชสีมา	2			1.โรงอาหาร บ.ปทุมไรซมิล แอนด์ แกรนารี จำกัด (มหาชน) 2.โรงอาหารสวัสดิการ โรงพยาบาลจิตเวชนครราชสีมาราชนครินทร์	

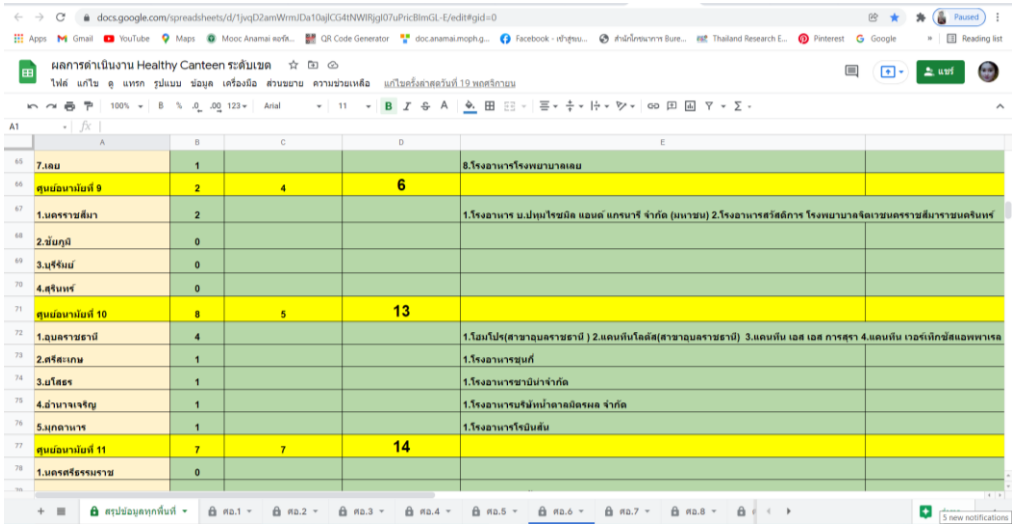

	A	B	C	D	E
65	7.เลย	1			8.โรงอาหารโรงพยาบาลเลย
66	ศูนย์อนามัยที่ 9	2	4	6	
67	1.นครราชสีมา	2			1.โรงอาหาร บ.ปทุมโรชมิล แอนด์ แกรนารี จำกัด (มหาชน) 2.โรงอาหารสรัสดีการ โรงพยาบาลจิตเวชนครราชสีมาราชนครินทร์
68	2.ชัยภูมิ	0			
69	3.บุรีรัมย์	0			
70	4.สุรินทร์	0			
71	ศูนย์อนามัยที่ 10	8	5	13	
72	1.อุบลราชธานี	4			1.โฮมโปร(สาขาอุบลราชธานี) 2.แคนทีนโลตัส(สาขาอุบลราชธานี) 3.แคนทีน เอส เอส การสุรา 4.แคนทีน เวอร์เท็กซ์แอพพาเรล
73	2.ศรีสะเกษ	1			1.โรงอาหารชุมภ์
74	3.ยโสธร	1			1.โรงอาหารชาบีน่าจำกัด
75	4.อำนาจเจริญ	1			1.โรงอาหารบริษัทน้ำตาลมิตรผล จำกัด
76	5.มุกดาหาร	1			1.โรงอาหารโรบินสัน
77	ศูนย์อนามัยที่ 11	7	7	14	
78	1.นครศรีธรรมราช	0			

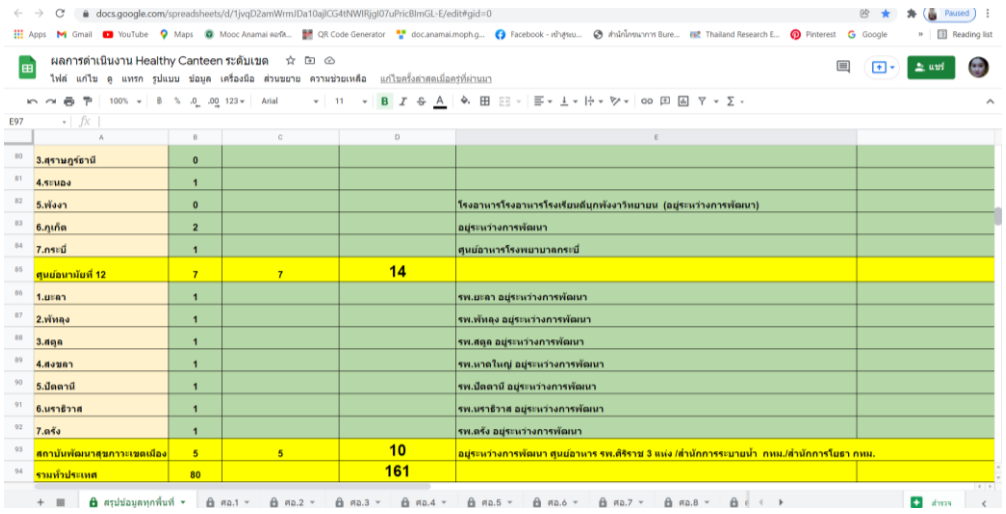

	A	B	C	D	E
80	3.สุราษฎร์ธานี	0			
81	4.ระนอง	1			
82	5.พังงา	0			โรงอาหารโรงอาหารโรงเรียนอันยุกพังงาวิทยายน (อยู่ระหว่างการพัฒนา)
83	6.ภูเก็ต	2			อยู่ระหว่างการพัฒนา
84	7.กระบี่	1			ศูนย์อาหารโรงพยาบาลกระบี่
85	ศูนย์อนามัยที่ 12	7	7	14	
86	1.ยะลา	1			รพ.ยะลา อยู่ระหว่างการพัฒนา
87	2.พัทลุง	1			รพ.พัทลุง อยู่ระหว่างการพัฒนา
88	3.สตูล	1			รพ.สตูล อยู่ระหว่างการพัฒนา
89	4.สงขลา	1			รพ.หาดใหญ่ อยู่ระหว่างการพัฒนา
90	5.ปัตตานี	1			รพ.ปัตตานี อยู่ระหว่างการพัฒนา
91	6.นราธิวาส	1			รพ.นราธิวาส อยู่ระหว่างการพัฒนา
92	7.ตรัง	1			รพ.ตรัง อยู่ระหว่างการพัฒนา
93	สถาบันพัฒนาสุขภาวะเขตเมือง	5	5	10	อยู่ระหว่างการพัฒนา ศูนย์อาหาร รพ.ศิริราช 3 แห่ง /สำนักการระบายน้ำ กทม./สำนักการโยธา กทม.
94	รวมทั่วประเทศ	80		161	

ผลการดำเนินงานเมนูชูสุขภาพปี 2564 ผ่านระบบรายงานออนไลน์

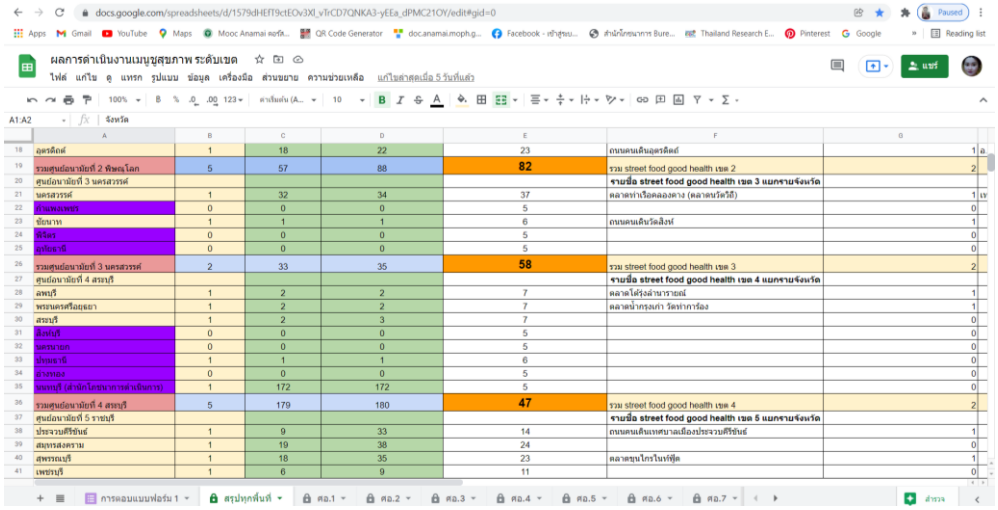

	A	B	C	D	E	F	G
18	อุตรดิตถ์	1	18	22	23	ถนนคนเดินอุตรดิตถ์	1
19	รวมศูนย์อนามัยที่ 2 พิษณุโลก	5	57	88	82	รวม street food good health เขต 2	2
20	ศูนย์อนามัยที่ 3 นครสวรรค์					**รายชื่อ street food good health เขต 3 แยกรายจังหวัด**	
21	นครสวรรค์	1	32	34	37	ตลาดท่าเรือคลองตาง (ตลาดนวัตวิถี)	1
22	กำแพงเพชร	0	0	0	5		0
23	ชัยนาท	1	1	1	6	ถนนคนเดินวัดสิงห์	1
24	พิจิตร	0	0	0	5		0
25	อุทัยธานี	0	0	0	5		0
26	รวมศูนย์อนามัยที่ 3 นครสวรรค์	2	33	35	58	รวม street food good health เขต 3	2
27	ศูนย์อนามัยที่ 4 สระบุรี					**รายชื่อ street food good health เขต 4 แยกรายจังหวัด**	
28	ลพบุรี	1	2	2	7	ตลาดโต้รุ่งลำนารายณ์	1
29	พระนครศรีอยุธยา	1	2	2	7	ตลาดน้ำกรุงเก่า วัดท่าการ้อง	1
30	สระบุรี	1	2	3	7		0
31	สิงห์บุรี	0	0	0	5		0
32	นครนายก	0	0	0	5		0
33	ปทุมธานี	1	1	1	6		0
34	อ่างทอง	0	0	0	5		0
35	นนทบุรี (สำนักโภชนาการดำเนินการ)	1	172	172	5		0
36	รวมศูนย์อนามัยที่ 4 สระบุรี	5	179	180	47	รวม street food good health เขต 4	2
37	ศูนย์อนามัยที่ 5 ราชบุรี					**รายชื่อ street food good health เขต 5 แยกรายจังหวัด**	
38	ประจวบคีรีขันธ์	1	9	33	14	ถนนคนเดินเทศบาลเมืองประจวบคีรีขันธ์	1
39	สมุทรสงคราม	1	19	38	24		0
40	สุพรรณบุรี	1	18	35	23	ตลาดขุนโกรโนท์ฟู้ด	1
41	เพชรบุรี	1	6	9	11		0

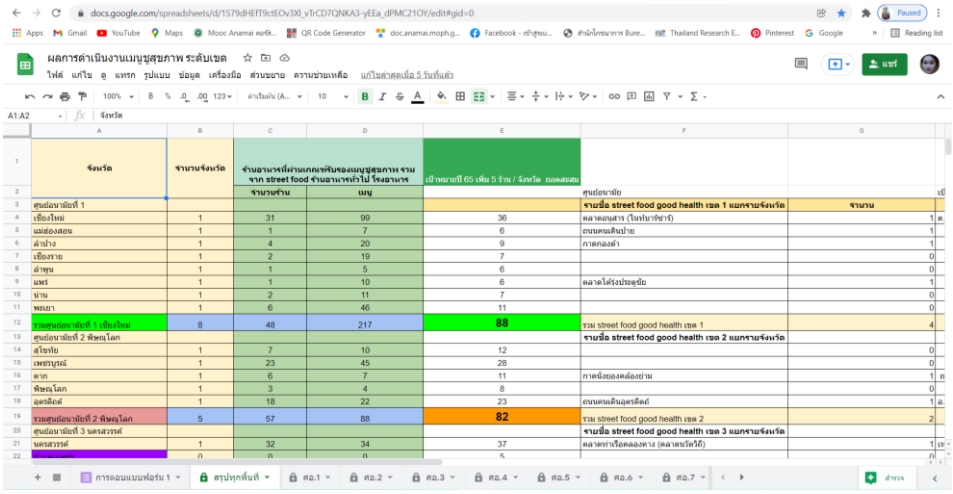

	A	B	C	D	E	F	G
1	จังหวัด	จำนวนจังหวัด	จำนวนอาหารที่ผ่านเกณฑ์รับรองเมนูสุขภาพ รวม จาก street food จำนวนอาหารทั่วไป โรงอาหาร		เป้าหมายปี 65 เพิ่ม 5 ร้าน / จังหวัด ยอดสะสม		
2			จำนวนร้าน	เมนู		ศูนย์อนามัย	
3	ศูนย์อนามัยที่ 1					**รายชื่อ street food good health เขต 1 แยกรายจังหวัด**	**จำนวน**
4	เชียงใหม่	1	31	99	36	ตลาดอนุสาร (ไนท์บาร์ซาร์)	1
5	แม่ฮ่องสอน	1	1	7	6	ถนนคนเดินป่าย	1
6	ลำปาง	1	4	20	9	กาดกองดำ	1
7	เชียงราย	1	2	19	7		0
8	ลำพูน	1	1	5	6		0
9	แพร่	1	1	10	6	ตลาดโต้รุ่งประตูชัย	1
10	น่าน	1	2	11	7		0
11	พะเยา	1	6	46	11		0
12	รวมศูนย์อนามัยที่ 1 เชียงใหม่	8	48	217	88	รวม street food good health เขต 1	4
13	ศูนย์อนามัยที่ 2 พิษณุโลก					**รายชื่อ street food good health เขต 2 แยกรายจังหวัด**	
14	สโขทัย	1	7	10	12		0
15	เพชรบูรณ์	1	23	45	28		0
16	ตาก	1	6	7	11	กาดนั่งยองคล้องย่าม	1
17	พิษณุโลก	1	3	4	8		0
18	อุตรดิตถ์	1	18	22	23	ถนนคนเดินอุตรดิตถ์	1
19	รวมศูนย์อนามัยที่ 2 พิษณุโลก	5	57	88	82	รวม street food good health เขต 2	2
20	ศูนย์อนามัยที่ 3 นครสวรรค์					**รายชื่อ street food good health เขต 3 แยกรายจังหวัด**	
21	นครสวรรค์	1	32	34	37	ตลาดท่าเรือคลองตาง (ตลาดนวัตวิถี)	1
22	[illegible]	0	0	0	5		0

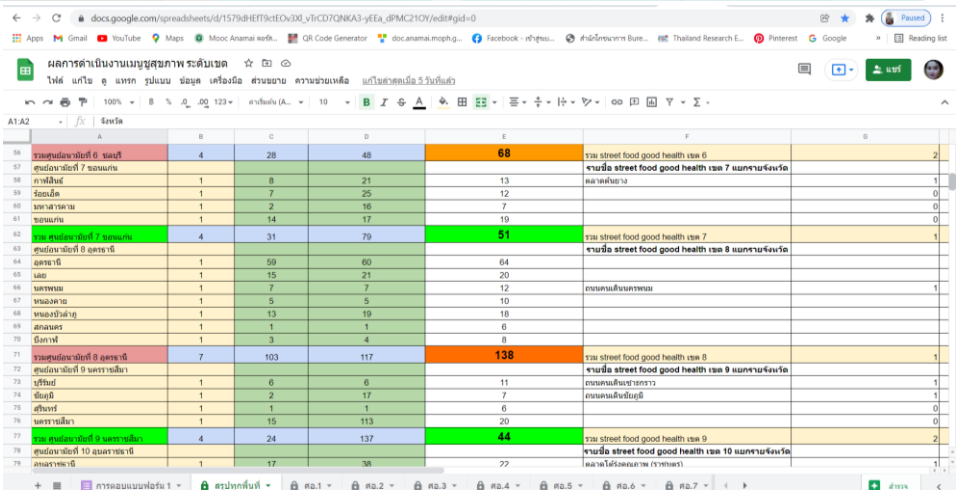

	A	B	C	D	E	F	G
56	รวมศูนย์อนามัยที่ 6 ชลบุรี	4	28	48	68	รวม street food good health เขต 6	2
57	ศูนย์อนามัยที่ 7 ขอนแก่น					**รายชื่อ street food good health เขต 7 แยกรายจังหวัด**	
58	กาฬสินธุ์	1	8	21	13	ตลาดต้นยาง	1
59	ร้อยเอ็ด	1	7	25	12		0
60	มหาสารคาม	1	2	16	7		0
61	ขอนแก่น	1	14	17	19		0
62	รวม ศูนย์อนามัยที่ 7 ขอนแก่น	4	31	79	51	รวม street food good health เขต 7	1
63	ศูนย์อนามัยที่ 8 อุดรธานี					**รายชื่อ street food good health เขต 8 แยกรายจังหวัด**	
64	อุดรธานี	1	59	60	64		
65	เลย	1	15	21	20		
66	นครพนม	1	7	7	12	ถนนคนเดินนครพนม	1
67	หนองคาย	1	5	5	10		
68	หนองบัวลำภู	1	13	19	18		
69	สกลนคร	1	1	1	6		
70	บึงกาฬ	1	3	4	8		
71	รวมศูนย์อนามัยที่ 8 อุดรธานี	7	103	117	138	รวม street food good health เขต 8	1
72	ศูนย์อนามัยที่ 9 นครราชสีมา					**รายชื่อ street food good health เขต 9 แยกรายจังหวัด**	
73	บุรีรัมย์	1	6	6	11	ถนนคนเดินเชาะกราว	1
74	ชัยภูมิ	1	2	17	7	ถนนคนเดินชัยภูมิ	1
75	สุรินทร์	1	1	1	6		0
76	นครราชสีมา	1	15	113	20		0
77	รวม ศูนย์อนามัยที่ 9 นครราชสีมา	4	24	137	44	รวม street food good health เขต 9	2
78	ศูนย์อนามัยที่ 10 อุบลราชธานี					**รายชื่อ street food good health เขต 10 แยกรายจังหวัด**	
79	อุบลราชธานี	1	17	38	22	ตลาดโต้รุ่งคณภาพ (ราชทุเตร)	1

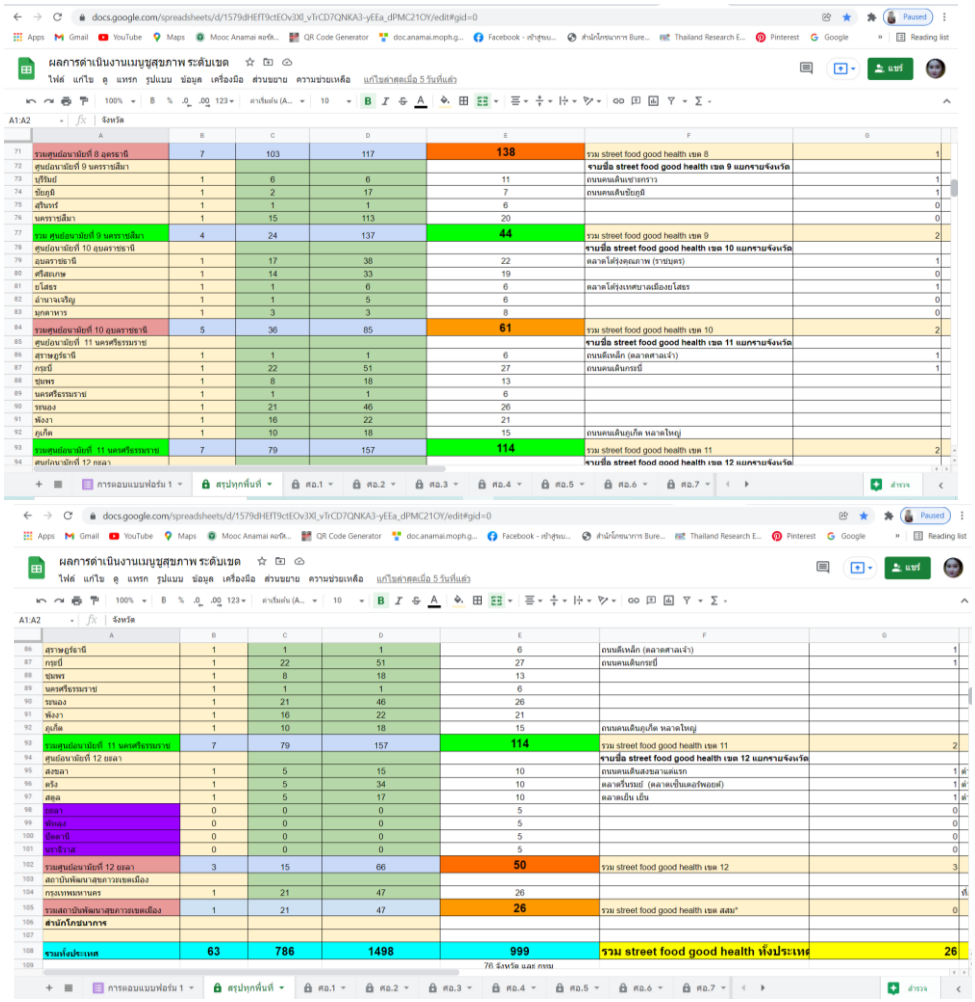

ในรอบ 5 เดือนแรก ได้รับความร่วมมือจากภาคีเครือข่าย ในการรายงานผลผ่านระบบรายงานออนไลน์เป็นอย่างดี มีเมนูที่ผ่านการรับรอง จำนวน จึงทำให้ผลการดำเนินงานในรอบ 5 เดือนแรก จำนวนร้านอาหารที่ผ่านการรับรองเมนูชูสุขภาพ มีจำนวนเพิ่มขึ้น จากปี 2564 ที่มีจำนวน 786 ร้าน 1498 เมนู ใน 63 จังหวัด เป็น 1053 ร้าน 2028 เมนู ใน 70 จังหวัด

1.2.6 ความพึงพอใจ

1.2.6.1 ความพึงพอใจต่อระบบการทำงานของสำนักโชนาการ

จากการได้ดำเนินงานร่วมกับศูนย์อนามัยที่ 1 – 12 และ สสม. พบว่า ผู้รับผิดชอบงานมีความพึงพอใจที่สำนักโภชนาการได้จัดทำคู่มือแนวทางการดำเนินงาน มีแนวทางการดำเนินงาน การติดตามประเมินผล ที่ชัดเจน จับต้องได้ การรายงานผ่านออนไลน์ที่ช่วยลดระยะเวลาในการส่งรายงาน ช่วยในการเก็บข้อมูลอย่างเป็นระบบ ทำให้สะดวกในการทำงานในยุคที่มีการแพร่ระบาดของโควิด พร้อมทั้งมีช่องทางการติดต่อที่สะดวกรวดเร็ว มีการให้คำปรึกษาทุกช่องทาง นำเทคโนโลยีด้านการสื่อสารมาช่วยในการติดต่อสื่อสารและการตอบสนองต่อข้อคิดเห็นและข้อเสนอแนะจากพื้นที่ได้ดี ผ่าน Line Group ชื่อ Healthy Canteen

และเมนูชูสุขภาพ ในปี 2564 ที่ผ่านมา ผู้รับผิดชอบงานของศูนย์อนามัย และสถาบันพัฒนาสุขภาวะเขตเมือง รวมทั้งเครือข่ายสำนักสุขาภิบาลอาหารและน้ำ สำนักส่งเสริมสุขภาพ ยังคงการแลกเปลี่ยนเรียนรู้ผ่าน Line Group ทางโทรศัพท์มือถือ

นอกจากนี้ยัง มีการพัฒนาศักยภาพผู้รับผิดชอบงาน รวมทั้งสนับสนุนงบประมาณในการดำเนินงาน พร้อมทั้งบูรณาการงานร่วมกับสำนักสุขาภิบาลอาหารและน้ำ สำนักส่งเสริมสุขภาพ สำนักทันตสาธารณสุข และเริ่มมีการสนับสนุนการดำเนินงานร่วมกันของฝ่ายสิ่งแวดล้อมและฝ่ายส่งเสริมสุขภาพของพื้นที่ ทำให้ผู้รับผิดชอบงานเริ่มมีกำลังแรงกายแรงใจที่จะพัฒนางานร่วมกันให้ประสบความสำเร็จตามเป้าหมาย แม้จะเป็นการเริ่มต้นก็ตาม ซึ่งผู้รับบริการมีความพึงพอใจในการดำเนินงานดังกล่าวของสำนักโภชนาการ จากการตอบสนองต่อนโยบายการขับเคลื่อนการดำเนินงานที่สำนักโภชนาการกำหนด

1.2.7 ความไม่พึงพอใจ

1.2.7.1 จากการประชุมแลกเปลี่ยนติดตามผลการดำเนินงาน ในปี 2564 ผู้รับผิดชอบงานระดับศูนย์เขต ผ่านการประชุมคลัสเตอร์วัยทำงาน และการประชุมเฉพาะงานส่งเสริมโภชนาการวัยทำงาน พบว่า ศูนย์เขตไม่พึงพอใจที่ตัวชี้วัดวัยทำงาน ไม่ได้เป็นตัวชี้วัดตรวจราชการระดับกระทรวง ทำให้ไม่ได้รับความร่วมมือจากสำนักงานสาธารณสุขจังหวัดในการดำเนินงาน ในปี 2564 ในปีงบประมาณ 2565 สำนักโภชนาการจึงร่วมมือกับภาคีเครือข่าย กองโรคไม่ติดต่อ กรมควบคุมโรค ซึ่งมีภารกิจในการควบคุมป้องกันโรค NCDs ในการดำเนินงานพัฒนาเมนูชูสุขภาพ และ Healthy Canteen ร่วมกันระหว่างศูนย์อนามัยที่ 1 – 12 สถาบันพัฒนาสุขาวะเขตเมือง (สสม.) กับสำนักงานป้องกันควบคุมโรคที่ 1 – 12 และ สำนักงานป้องกันควบคุมโรคเขตเมือง (สปคม.) ซึ่งมีเครือข่ายร่วมกันคือ สำนักงานสาธารณสุขจังหวัด อาจทำให้การดำเนินงานในส่วนของสำนักงานสาธารณสุขจังหวัดไม่ซ้ำซ้อน และอาจได้รับความมือมากขึ้น

1.2.7.2 ความไม่พึงพอใจในการจัดอบรมพัฒนาศักยภาพผู้รับผิดชอบงาน

การจัดอบรมผ่าน Web Conference มีปัญหาเรื่องสัญญาณเสียงและภาพไม่ชัดเจน ในบางช่วง ทำให้ บางแห่งที่ระบบขัดข้อง ไม่สามารถโต้ตอบได้ เกิดจากระบบของศูนย์เขตและส่วนกลาง ดังข้อมูลการตอบแบบประเมินของผู้รับการอบรมในหน้าจอด้านล่าง ซึ่งในเรื่องปัญหาสัญญาณเสียง ได้นำข้อมูลไปเสนอระดับกรมเพื่อปรับปรุงระบบการรับสัญญาณและโสตทัศนูปกรณ์ของแต่ละศูนย์เขตและส่วนกลาง รวมทั้งมีการจัดทำลิ้งค์เอกสารที่เกี่ยวข้องในการดำเนินงานส่งเสริมการกินผัก ผ่านการพัฒนาเมนูชูสุขภาพและ Healthy Canteen รายละเอียดลิ้งค์ดังเอกสาร

- https://nutrition2.anamai.moph.go.th/th/healthy-canteen

รวมทั้งมีช่องทางการติดต่อทาง Facebook Food4Health โปรแกรมโภชนาการอัจฉริยะ ทาง https://web.facebook.com/f4hNutritionapp ดังภาพ

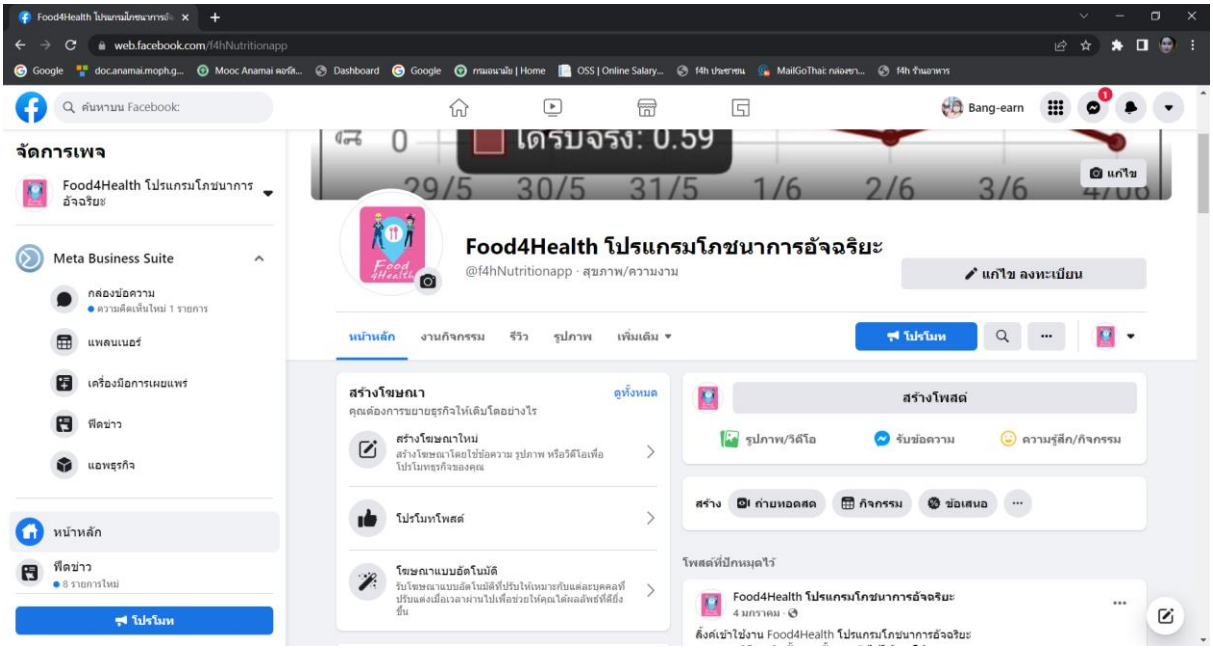

1.2.8 ข้อเสนอแนะ

ในปีงบประมาณ 2564 ศูนย์เขตได้มีการดำเนินงานพัฒนาเมนูชูสุขภาพและพัฒนา Healthy Canteen มีปัญหาอุปสรรคในเรื่องการตรวจรับรองมาตรฐานสุขาภิบาลอาหารของเกณฑ์ข้อ 1 ต้องผ่านกฎกระทรวงสุขลักษณะ ปี 2561 ที่ต้องเป็นอำนาจหน้าที่ของเจ้าพนักงานท้องถิ่น จึงจะสามารถตรวจรับรองมาตรฐานข้อ 1 ดังกล่าวได้ ทำให้ไม่มีความคล่องตัวในการทำงาน ดังนั้นในปีงบประมาณ 2565 สำนักโภชนาการ และสำนักสุขาภิบาลอาหารและน้ำ ร่วมกันจัดทำ SOP กำหนดให้ผู้ที่สามารถรับรองมาตรฐานด้านกฎกระทรวงสุขลักษณะ ปี 2561 เพิ่มเป็น นักวิชาการสิ่งแวดล้อมจากศูนย์อนามัย และสำนักงานสาธารณสุขจังหวัด สามารถตรวจรับรองได้

นอกจากนี้ จากการที่สำนักโภชนาการได้จัดทำ application โปรแกรมโภชนาการอัจฉริยะ Food4Health ซึ่งมีการปรับปรุงตามข้อเสนอแนะผู้ทดลองใช้งาน จะมีการใช้งานจริงในวันที่ 1 มกราคม 2565 สำนักโภชนาการได้จัดทำช่องทางรับข้อเสนอแนะความพึงพอใจการใช้งาน ทั้งในระบบของ Food4Health และช่องทาง Facebook เพื่อรวบรวมข้อเสนอแนะจากผู้ใช้งานเพื่อการปรับปรุงต่อไป Facebook : Food4Health โปรแกรมโภชนาการอัจฉริยะ สามารถเข้าได้ทางช่องทางดังภาพประกอบ

ผลการดำเนินงานในรอบ 5 เดือนแรก มีประชาชนและผู้ประกอบการร้านอาหารเข้ามาใช้งาน Food4Health โปรแกรมโภชนาการอัจฉริยะ รวม 2817 คน ใน 13 เขตสุขภาพ และในปี 2565 รอบ 5 เดือนแรก มำนัก

โภชนาการได้พัฒนาระบบฐานข้อมูลหลังบ้าน เป็น dashboard สำหรับส่วนกลาง และศูนย์อนามัยตรวจสอบความก้าวหน้าการดำเนินงานระดับพื้นที่ และนำข้อมูลจาก dashboard ไปใช้ในการปรับปรุงการดำเนินงานให้บรรลุตามเป้าหมายต่อไป ดังภาพ

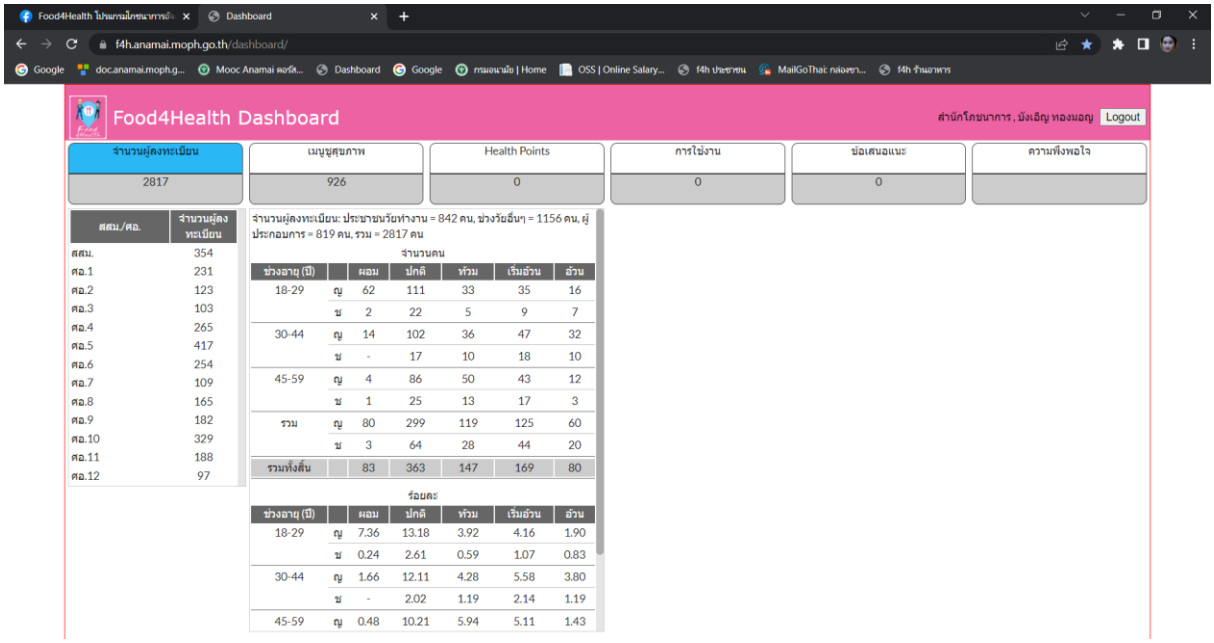

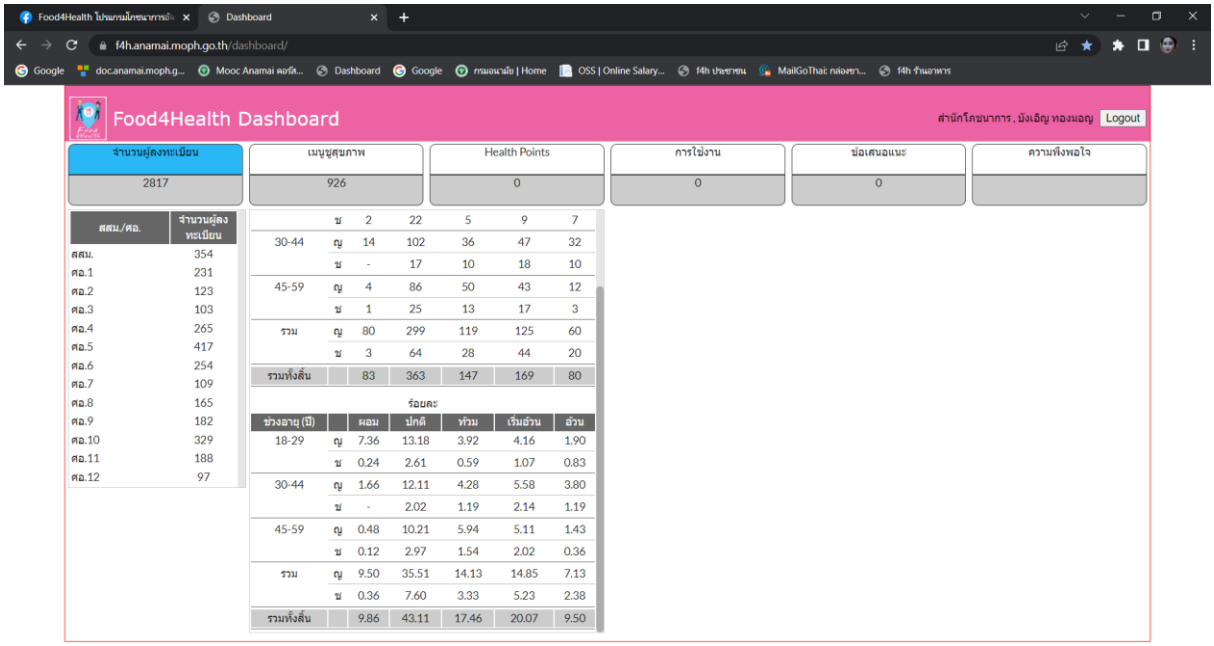

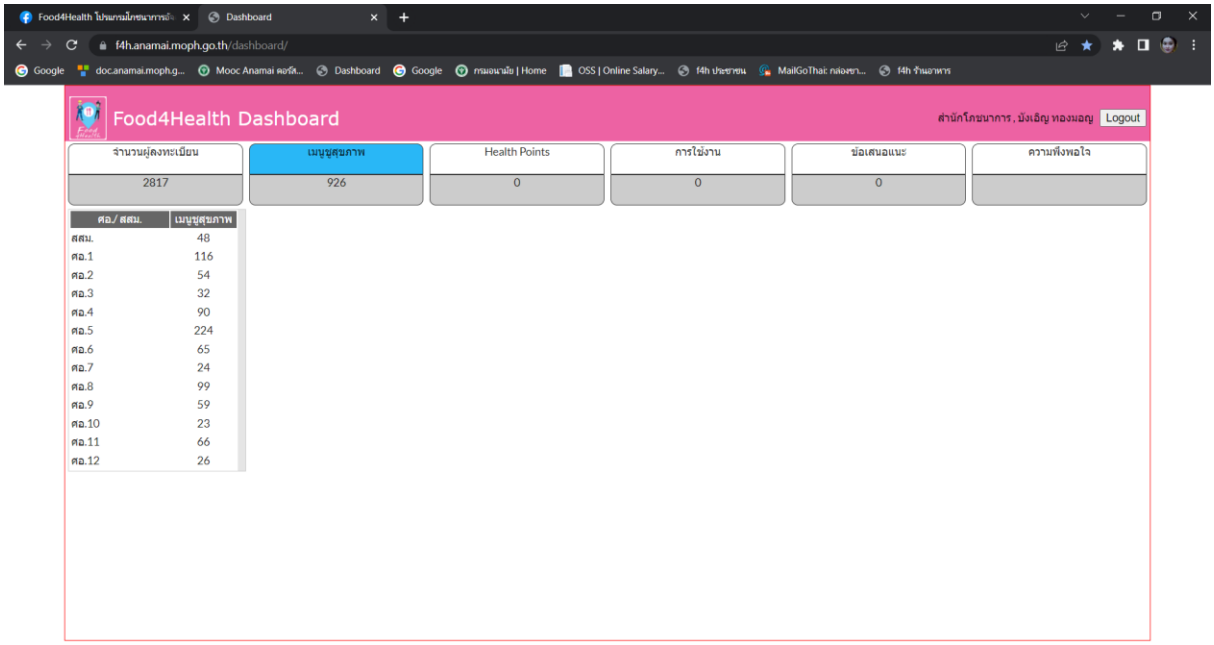
Food4Health Dashboard
สำนักโภชนาการ , บังเอิญ ทองมอญ
Logout
จำนวนผู้ลงทะเบียน
เมนูสุขภาพ
Health Points
การใช้งาน
ข้อเสนอแนะ
ความพึงพอใจ
2817
926
0
0
0
สสม./ ศอ.
เมนูสุขภาพ
สสม. 48
ศอ.1 116
ศอ.2 54
ศอ.3 32
ศอ.4 90
ศอ.5 224
ศอ.6 65
ศอ.7 24
ศอ.8 99
ศอ.9 59
ศอ.10 23
ศอ.11 66
ศอ.12 26

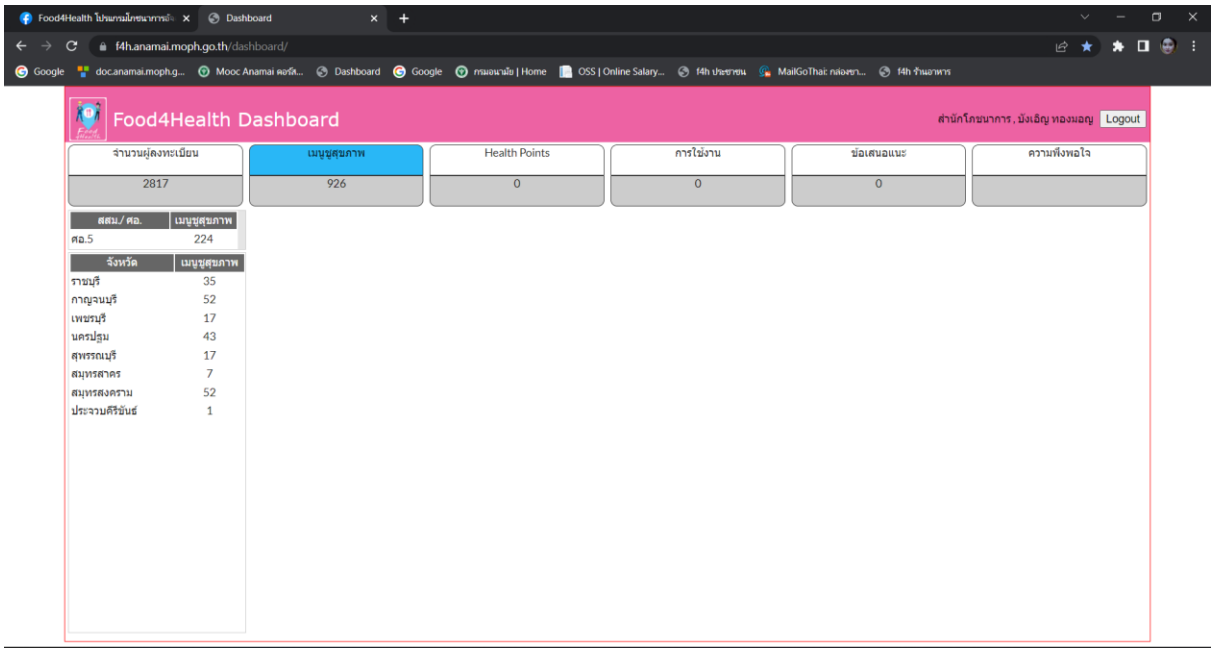
Food4Health Dashboard
สำนักโภชนาการ , บังเอิญ ทองมอญ
Logout
จำนวนผู้ลงทะเบียน
เมนูสุขภาพ
Health Points
การใช้งาน
ข้อเสนอแนะ
ความพึงพอใจ
2817
926
0
0
0
สสม./ ศอ.
เมนูสุขภาพ
ศอ.5 224
จังหวัด
เมนูสุขภาพ
ราชบุรี 35
กาญจนบุรี 52
เพชรบุรี 17
นครปฐม 43
สุพรรณบุรี 17
สมุทรสาคร 7
สมุทรสงคราม 52
ประจวบคีรีขันธ์ 1

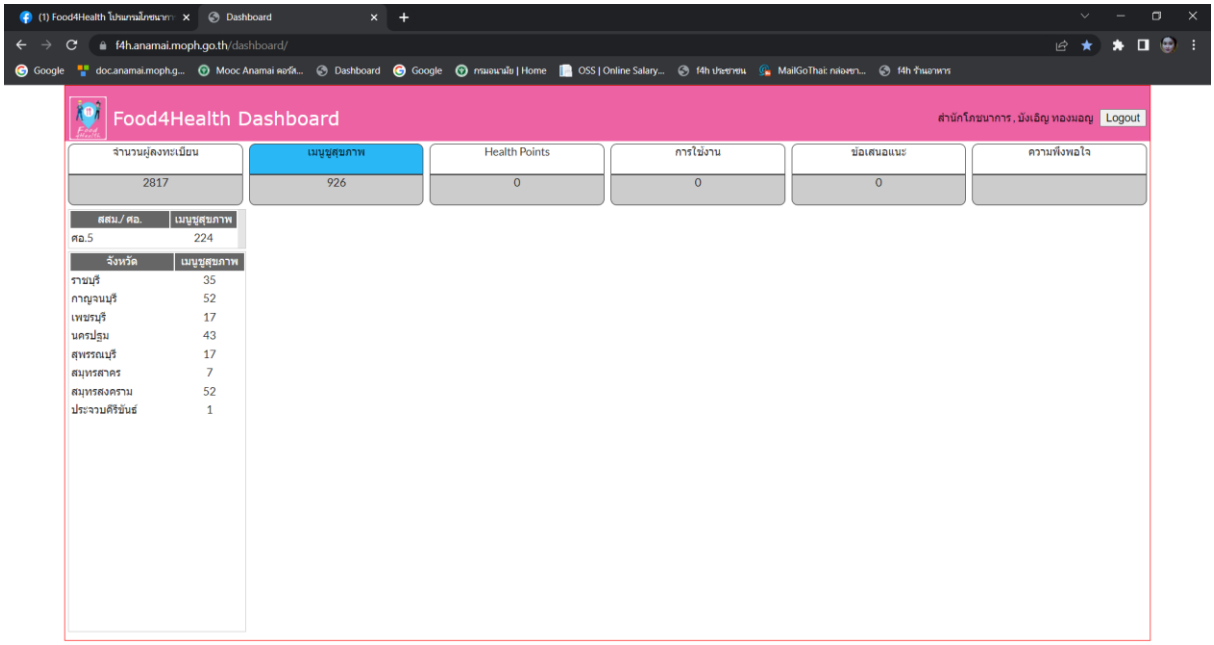
Dashboard
f4h.anamai.moph.go.th/dashboard/
Food4Health Dashboard
สำนักโภชนาการ , นังเอิญ ทองมอญ
Logout
จำนวนผู้ลงทะเบียน
2817
เมนูสุขภาพ
926
Health Points
0
การใช้งาน
0
ข้อเสนอแนะ
0
ความพึงพอใจ
สสม./ ศอ.
เมนูสุขภาพ
ศอ.5
224
จังหวัด
เมนูสุขภาพ
ราชบุรี 35
กาญจนบุรี 52
เพชรบุรี 17
นครปฐม 43
สุพรรณบุรี 17
สมุทรสาคร 7
สมุทรสงคราม 52
ประจวบคีรีขันธ์ 1

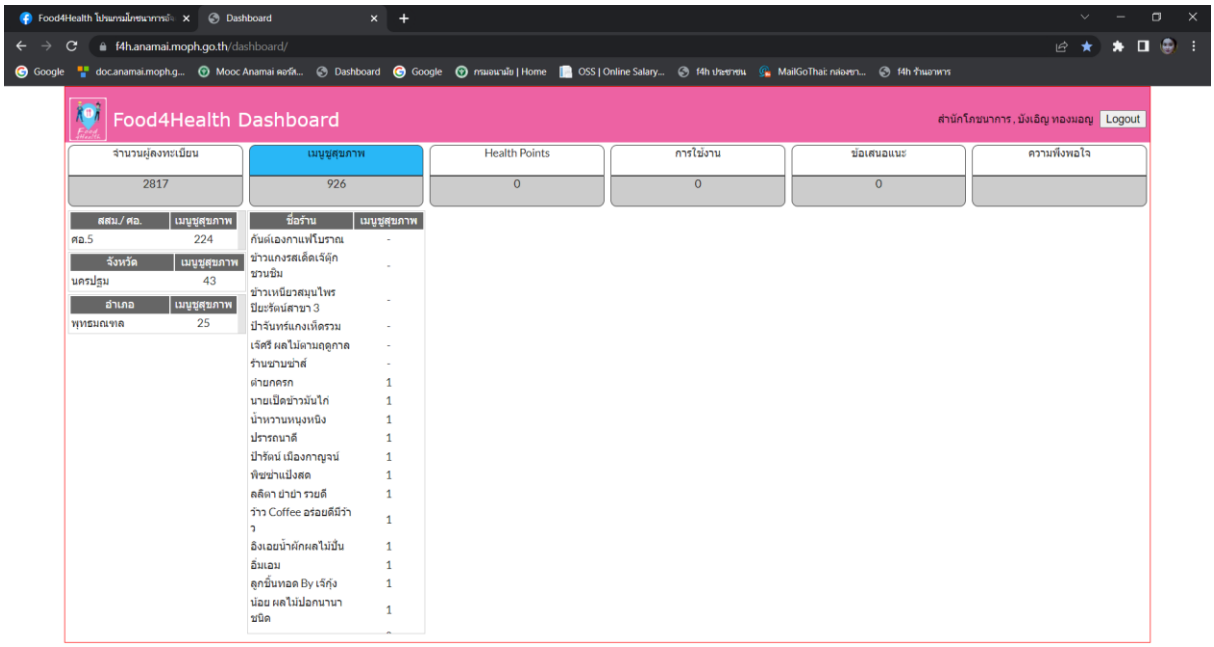
Dashboard
f4h.anamai.moph.go.th/dashboard/
Food4Health Dashboard
สำนักโภชนาการ , นังเอิญ ทองมอญ
Logout
จำนวนผู้ลงทะเบียน
2817
เมนูสุขภาพ
926
Health Points
0
การใช้งาน
0
ข้อเสนอแนะ
0
ความพึงพอใจ
สสม./ ศอ.
เมนูสุขภาพ
ศอ.5
224
จังหวัด
เมนูสุขภาพ
นครปฐม 43
อำเภอ
เมนูสุขภาพ
พุทธมณฑล 25
ชื่อร้าน
เมนูสุขภาพ
กันต์เองกาแฟโบราณ -
ข้าวแกงรสเด็ดเจ๊ตุ๊กชวนชิม -
ข้าวเหนียวสมุนไพรปิยะรัตน์สาขา 3 -
ป้าจันทร์แกงเห็ดรวม -
เจ๊ศรี ผลไม้ตามฤดูกาล -
ร้านขามป่าส์ -
ค่ายกครก 1
นายเปิดย่างมันไก่ 1
น้ำหวานหนุงหนิง 1
ปรารถนาดี 1
ป้ารัตน์ เมืองกาญจน์ 1
พิชย่าแป้งสด 1
คลิตา ย่ายำ รวยดี 1
ว่าว Coffee อร่อยดีมีว่าว 1
อิงเอยน้ำผักผลไม้ปั่น 1
อิมเอม 1
ลูกยิ้นทอด By เจ๊กุ้ง 1
น้อย ผลไม้ปอกนานาชนิด 1

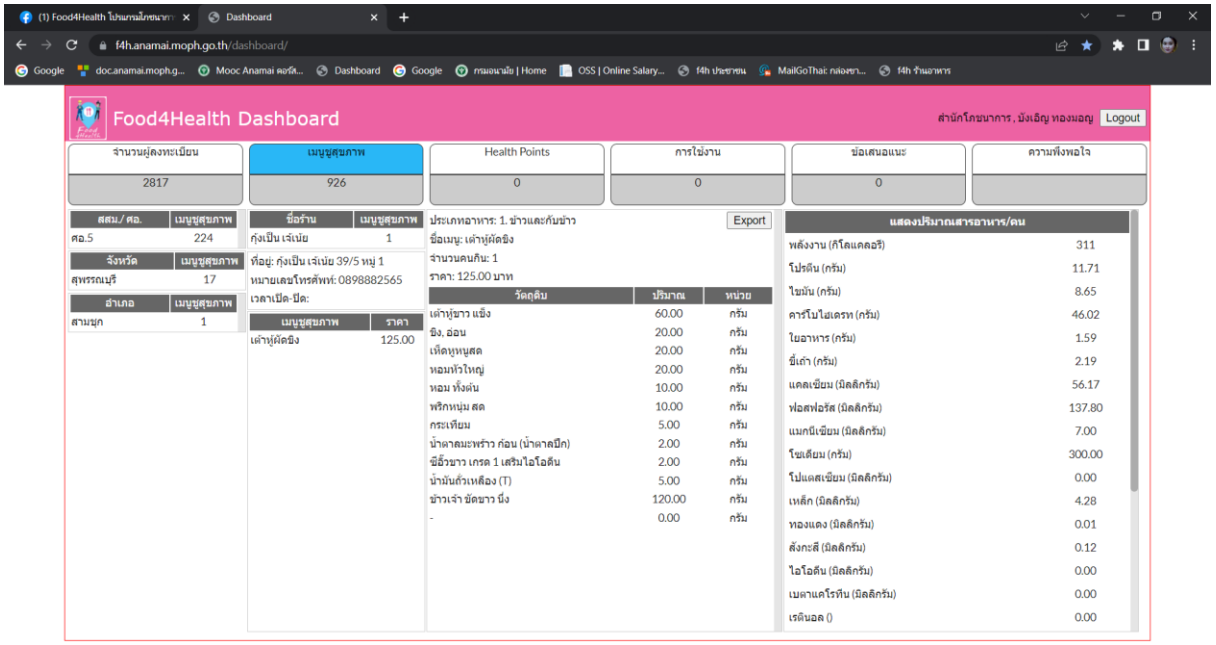

แนวทางการดำเนินงานเพิ่มเติมในรอบ 5 เดือนหลัง ปี 2565

จากการทดลองใช้โปรแกรมรับรองเมนูชูสุขภาพออนไลน์ โดยศูนย์อนามัยที่ 1 – 12 และสถาบันพัฒนาสุขภาวะเขตเมือง ในรอบ 5 เดือนแรก ปี 2565 มีข้อคำถามในการพัฒนาเมนูชูสุขภาพ คือ แนวทางการปรับสูตรอาหารให้ผ่านการรับรองเมนูชูสุขภาพออนไลน์ เนื่องจากผู้ใช้งานส่วนใหญ่ไม่ได้เป็นนักโภชนาการ จึงขาดทักษะในการปรับสูตรอาหารให้ผ่านการรับรองเมนูชูสุขภาพ ดังนั้นในรอบ 6 เดือนหลัง สำนักโภชนาการ จึงมีแผนจัดทำคู่มือการปรับสูตรอาหารให้ผ่านการรับรองเมนูชูสุขภาพ โดยมีคำแนะนำการปรับสูตรอาหาร 4 ประเภท คือ อาหารมื้อหลัก ขนม เครื่องดื่ม และผลไม้ เพื่อเป็นเครื่องมือสนับสนุนการดำเนินงานพัฒนาเมนูชูสุขภาพในร้านอาหารเพิ่มเติม เพื่อให้ประชาชนมีแหล่งอาหารที่เอื้อต่อการมีพฤติกรรมการกินที่พึงประสงค์มากขึ้นต่อไป